

EPIAŞ

ELEKTRİK PİYASASI GÜNLÜK RAPORU

Günlük Özet

Türkiye Elektrik Piyasası Günlük Raporu 27.04.2021

Gün Öncesi Piyasası

	27.04.2021	26.04.2021
PTF Arit. Ortalaması (TL/MWh)	382,22	316,15
Arit. Ortalama Eşleşme Miktarı (MWh)	24.283,66	23.396,32
Arit. Ortalama Fiyattan Bağımsız Satış Miktarı (MWh)	14.140,32	15.782,32
Arit. Ortalama Fiyattan Bağımsız Alış Miktarı (MWh)	24.018,76	22.943,10
Arit. Ortalama İkili Anlaşma Miktarı (MWh)	29.477,05	31.173,31
Göp Toplam Eşleşme Miktarı (MWh)	582.807,80	561.511,70

Gün İçi Piyasası

	27.04.2021	26.04.2021
Ağırlıklı Ortalama Fiyat (TL/MWh)	425,82	324,97
Toplam Eşleşme Miktarı (MWh)	34.017,40	33.398,90
Minimum Eşleşme Fiyatı (TL/MWh)	11,00	48,51
Maksimum Eşleşme Fiyatı (TL/MWh)	584,01	408,00

Dengeleme Güç Piyasası

	27.04.2021	26.04.2021
SMF Arit. Ortalaması (TL/MWh)	403,50	324,13
Toplam YAL Miktarı (MWh)	15.081,47	11.217,18
Toplam YAT Miktarı (MWh)	1.149,68	5.060,50
0 Kodlu Toplam Talimat Miktarı (MWh)	16.231,15	14.882,68
1 Kodlu Toplam Talimat Miktarı (MWh)	0,00	1.395,00
Yerine Getirilen Toplam DGP Talimat Miktarı (MWh)	12.919,32	12.904,50

İşlem Hacmi

	27.04.2021	26.04.2021
Toplam GÖP İşlem Hacmi (TL)	222.516.366,48	179.024.854,98
Toplam GİP İşlem Hacmi (TL)	14.485.274,53	10.853.640,26
Toplam YAL İşlem Hacmi (TL)	4.729.193,16	3.136.148,30
Toplam YAT İşlem Hacmi (TL)	82.392,11	668.081,07

* GÖP: Gün Öncesi Piyasası, GİP: Gün İçi Piyasası, DGP: Dengeleme Güç Piyasasını ifade etmektedir.

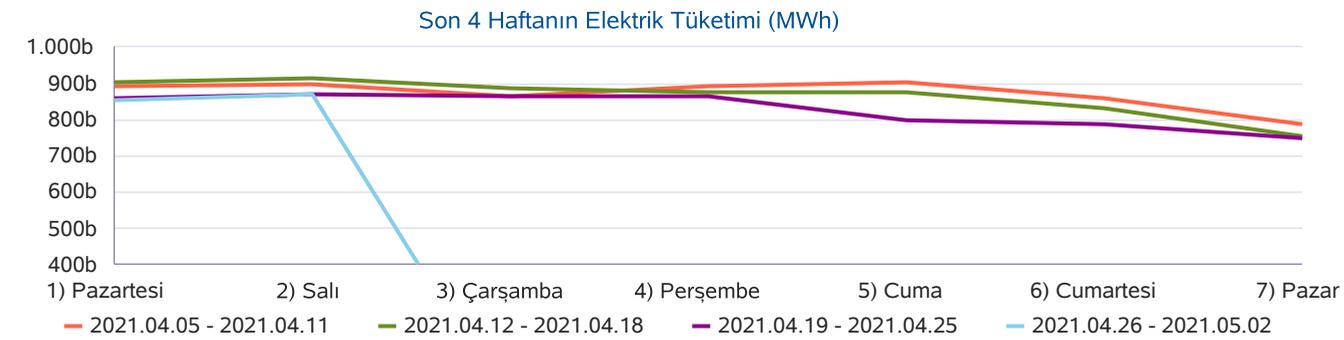
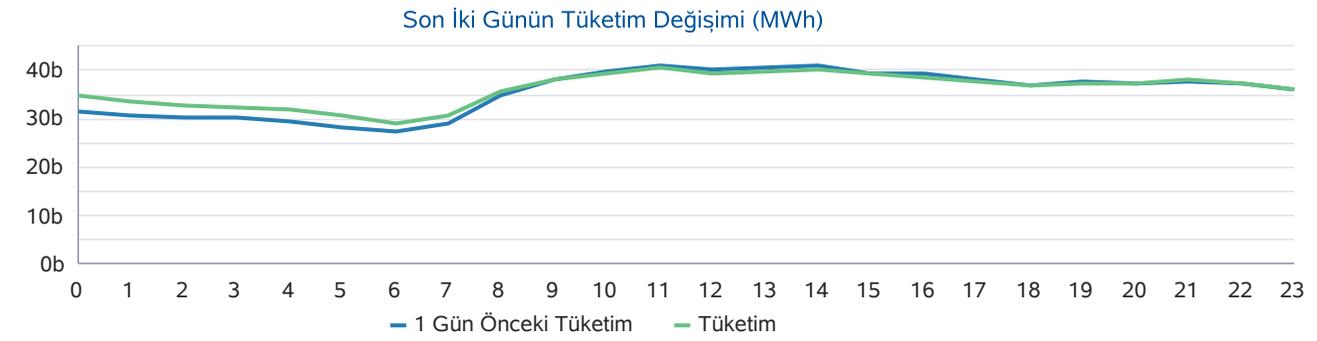
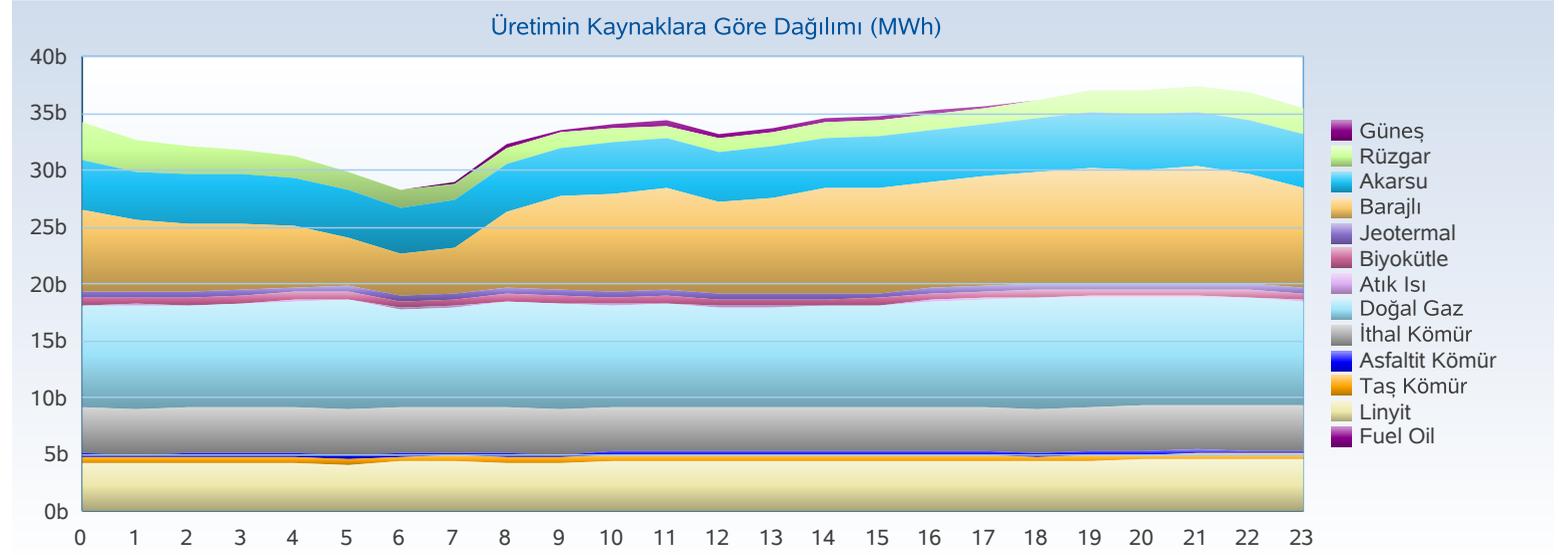
* Açıklamalar ve kısaltmalar ilgili sayfaların altında yer almaktadır.

Üretim - Tüketim

Türkiye Elektrik Piyasası Günlük Raporu 27.04.2021

Saat	Üretim	İthalat	İhracat	Tüketim
0	35.024	388	513	34.899
1	33.561	444	575	33.430
2	32.944	449	516	32.877
3	32.686	442	590	32.537
4	32.109	442	578	31.973
5	30.696	401	568	30.529
6	29.134	388	537	29.045
7	29.766	361	517	30.675
8	33.043	294	477	35.475
9	34.377	273	458	38.123
10	34.716	272	452	39.429
11	35.086	333	441	40.427
12	33.934	294	452	39.436
13	34.437	263	415	39.770
14	35.200	166	327	40.031
15	35.365	120	317	39.345
16	35.846	116	352	38.646
17	36.344	171	357	37.766
18	36.858	247	403	37.013
19	37.675	198	407	37.466
20	37.682	206	394	37.494
21	38.167	231	355	38.043
22	37.534	245	416	37.363
23	36.248	0	0	36.082
TOPLAM (MWh)	828.433	6.745	10.418	867.874

	Tüketim Miktarı	Saat
Maksimum Tüketim	38.043	21
Minimum Tüketim	29.045	6



Üretim - Kurulu Güç

Türkiye Elektrik Piyasası Günlük Raporu 27.04.2021

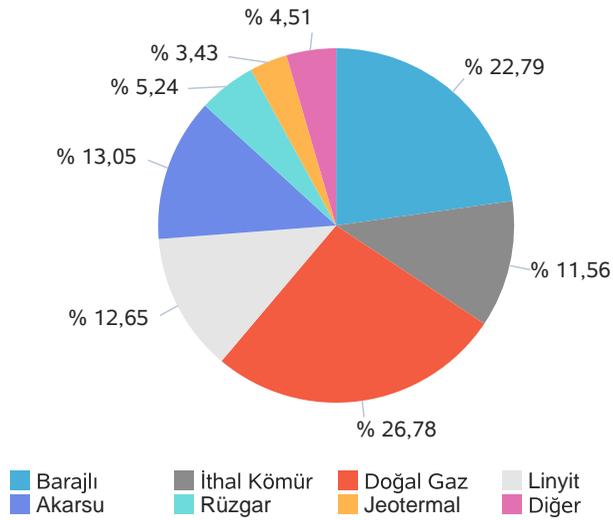
Yakıt Tipi	1 Gün Önceki Üretim	Üretim	Fark
Doğal Gaz	195.103	220.835	25.733
Barajlı	157.617	187.938	30.321
Akarsu	103.292	107.590	4.298
Linyit	106.718	104.310	-2.408
İthal Kömür	88.559	95.378	6.819
Rüzgar	100.431	43.218	-57.213
Jeotermal	29.237	28.251	-985
Diğer	40.698	40.912	214
Toplam (MWh)	821.654	828.433	6.779

Kuruluş Türü	1 Gün Önceki Üretim	Üretim
SÜ Santralleri	647.679	608.921
EÜAŞ Santralleri	152.109	192.525
İHD Santralleri	19.967	25.039
YİD Santralleri	1.899	1.947
Toplam (MWh)	821.654	828.433

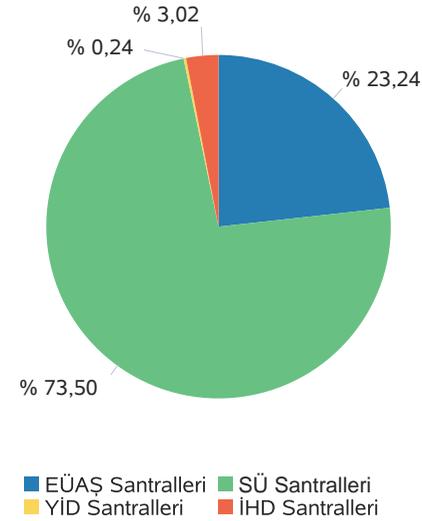
Kuruluş Türü	Kurulu Güç
SÜ Santralleri	65.626
EÜAŞ Santralleri	21.425
Lisanssız Santraller	7.051
İHD Santralleri	2.831
YİD Santralleri	129
Toplam (MW)	97.063

Yakıt Tipi	Kurulu Güç
Doğal Gaz	25.695
Barajlı	23.213
Linyit	10.120
Rüzgar	9.294
İthal Kömür	8.987
Akarsu	8.112
Güneş	6.981
Diğer	4.662
Toplam (MW)	97.063

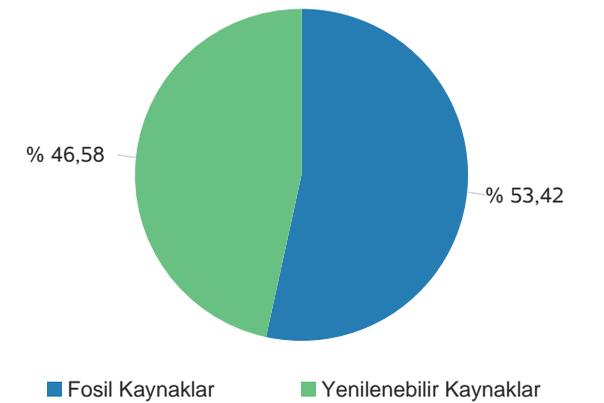
Günlük Üretim Kaynaklarına Göre Dağılımı



Kuruluş Türüne Göre Üretim Dağılımı



Günlük Üretim Dağılımı



Gerçekleşen üretim ve tüketim değerleri TEİAŞ'ın Yük Tevzi Bilgi Sistemi'nden temin edilmektedir. Değerler güncellenebildiğinden YTBS ekranları ile farklılık gösterebilir.

Gün Öncesi Piyasası

Türkiye Elektrik Piyasası Günlük Raporu 27.04.2021

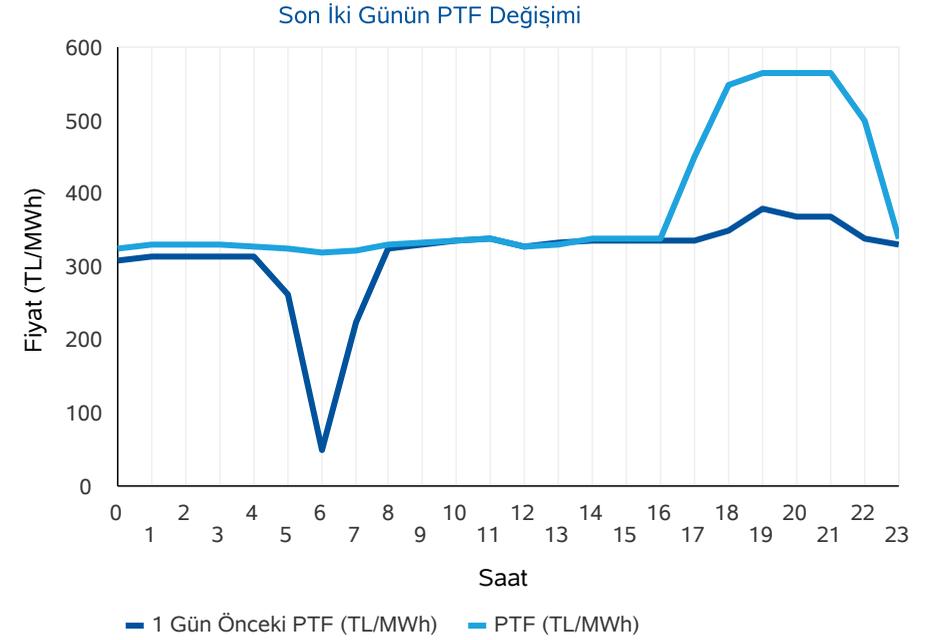
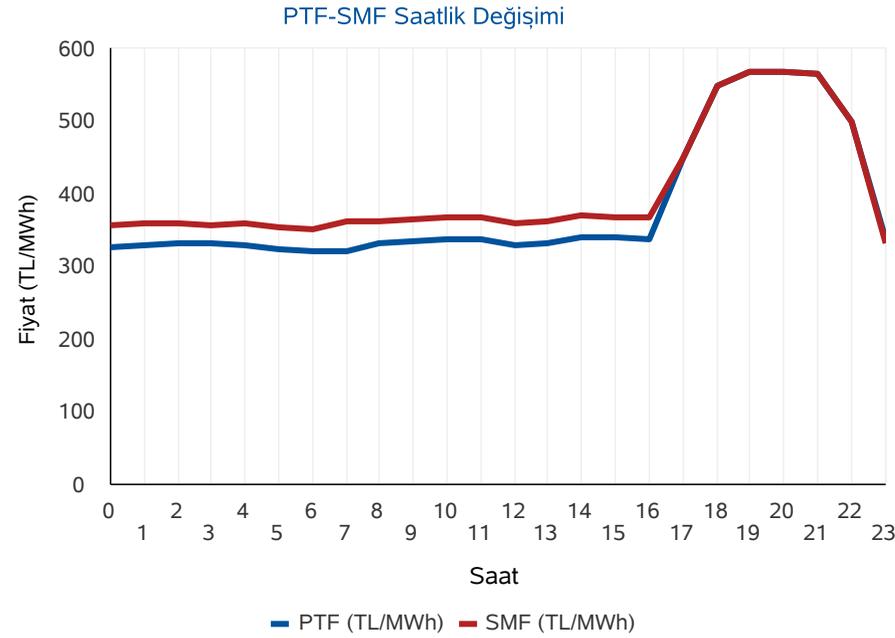
Saat	PTF	SMF	Sistem Yönü
0	325,94	355,94	↑ Enerji Açığı
1	331,03	361,03	↑ Enerji Açığı
2	331,13	361,13	↑ Enerji Açığı
3	331,20	358,00	↑ Enerji Açığı
4	328,71	358,71	↑ Enerji Açığı
5	325,01	355,01	↑ Enerji Açığı
6	320,28	350,28	↑ Enerji Açığı
7	322,23	362,23	↑ Enerji Açığı
8	331,68	361,68	↑ Enerji Açığı
9	334,99	364,99	↑ Enerji Açığı
10	337,50	367,50	↑ Enerji Açığı
11	338,72	368,00	↑ Enerji Açığı
12	328,49	359,99	↑ Enerji Açığı
13	331,62	361,62	↑ Enerji Açığı
14	339,64	369,64	↑ Enerji Açığı
15	339,30	369,30	↑ Enerji Açığı
16	338,40	368,40	↑ Enerji Açığı
17	449,99	449,99	↑ Enerji Açığı
18	550,00	550,00	↑ Enerji Açığı
19	567,00	567,00	↑ Enerji Açığı
20	567,00	567,00	↑ Enerji Açığı
21	565,98	565,98	↑ Enerji Açığı
22	499,04	499,04	↑ Enerji Açığı
23	338,42	331,42	↓ Enerji Fazlası
Ort	382,22	403,49	

	PTF Arit. Ort.	PTF Ağır. Ort.	SMF Arit. Ort.	SMF Ağır. Ort.
Tüm Gün (0-23)	382,22	381,80	403,50	389,15
Gündüz (06-16)	332,99	333,29	363,97	
Puant (17-21)	539,99	539,53	539,99	
Gece (22-05)	351,31	351,79	372,54	

*Değerlerin birimi TL/MWh 'tır

	Saat	Fiyat
PTF Maks Fiyat	19-20	567,00
PTF Min Fiyat	6	320,28
SMF Maks Fiyat	19-20	567,00
SMF Min Fiyat	23	331,42

*Değerlerin birimi TL/MWh 'tır



* PTF: Piyasa Takas Fiyatı, SMF: Sistem Marjinal Fiyatı'nın kısaltmasıdır. Raporunda geçen fiyatların birimi TL/MWh, miktarların birimi MWh'dır.

Gün Öncesi Piyasası

Türkiye Elektrik Piyasası Günlük Raporu 27.04.2021

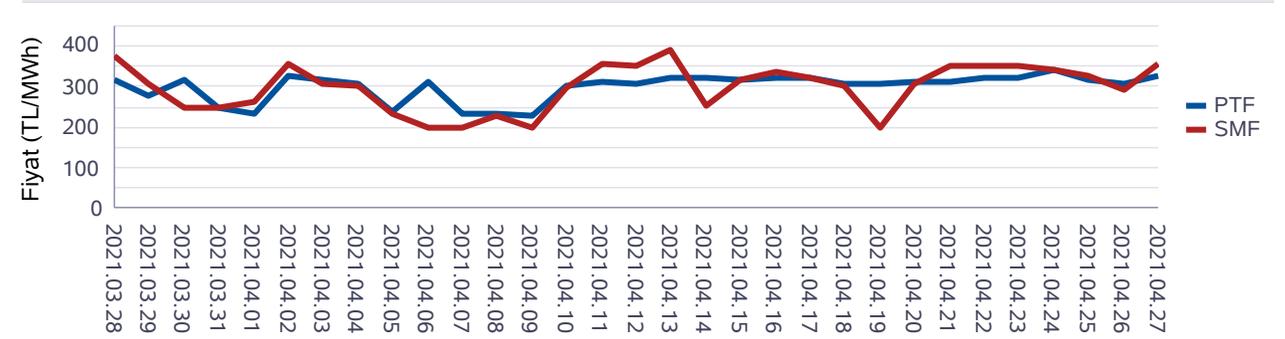
Aylık PTF Ortalamaları

	2018	2019	2020	2021
01 - Ocak	182,86	223,04	314,61	297,72
02 - Şubat	175,77	257,05	298,41	286,89
03 - Mart	158,56	256,04	245,09	311,41
04 - Nisan	193,57	187,15	181,16	306,44
05 - Mayıs	179,44	196,17	203,22	
06 - Haziran	185,62	221,32	291,31	
07 - Temmuz	208,13	304,55	296,36	
08 - Ağustos	298,91	298,30	298,70	
09 - Eylül	327,27	297,90	308,20	
10 - Ekim	317,28	291,61	318,70	
11 - Kasım	291,22	297,87	295,51	
12 - Aralık	257,89	291,32	293,34	
Ortalama	231,64	260,32	278,72	300,81

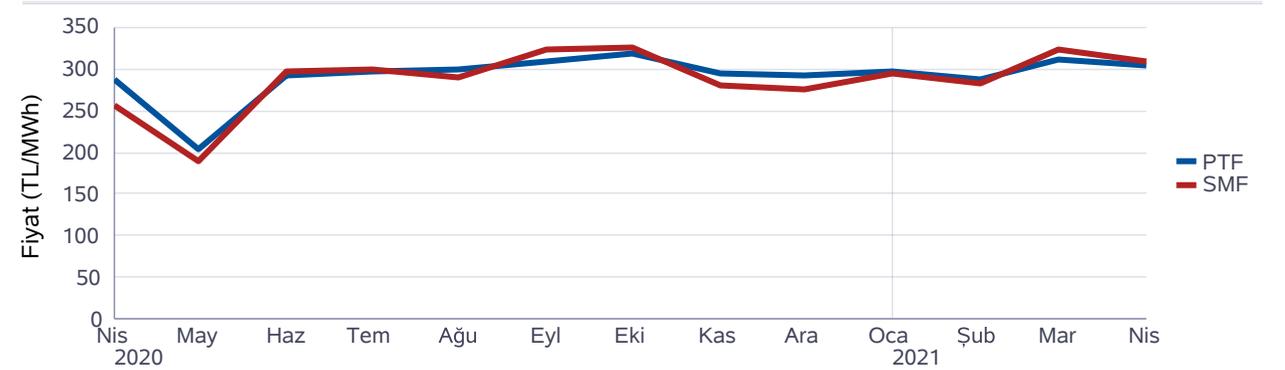
Dönemlik PTF Ortalamaları

	2018	2019	2020	2021
1. Çeyrek	172,29	244,99	285,77	299,06
2. Çeyrek	186,13	201,49	224,99	306,44
3. Çeyrek	277,57	300,28	301,01	
4. Çeyrek	288,77	293,55	302,59	
Birinci 6 Ay	179,25	223,12	255,38	300,81
İkinci 6 Ay	283,17	296,92	301,80	

Son 30 Günün PTF-SMF Değişimi



Son 12 Ayın PTF-SMF Değişimi



Gün Öncesi Piyasası

Türkiye Elektrik Piyasası Günlük Raporu 27.04.2021

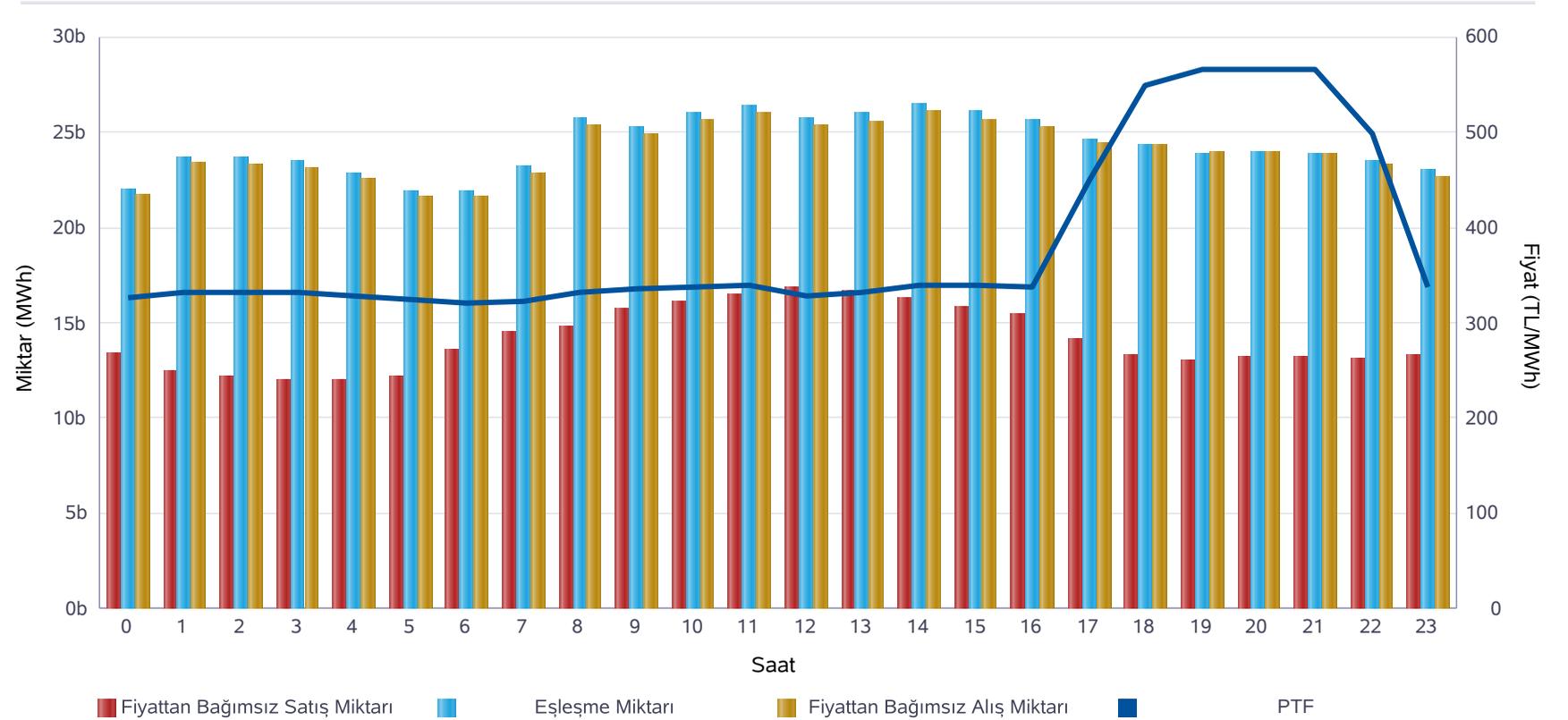
Saat	Fiyattan Bağımsız Satış Miktarı	Eşleşme Miktarı	Fiyattan Bağımsız Alış Miktarı
0	13.364	21.980	21.688
1	12.486	23.674	23.382
2	12.207	23.622	23.330
3	11.965	23.438	23.146
4	11.951	22.844	22.552
5	12.155	21.910	21.615
6	13.586	21.924	21.588
7	14.466	23.200	22.863
8	14.814	25.711	25.379
9	15.677	25.232	24.865
10	16.109	26.007	25.640
11	16.422	26.333	25.976
12	16.795	25.732	25.365
13	16.700	25.961	25.578
14	16.275	26.494	26.086
15	15.838	26.049	25.654
16	15.397	25.659	25.281
17	14.151	24.568	24.434
18	13.284	24.341	24.282
19	12.964	23.886	23.987
20	13.171	23.920	23.936
21	13.180	23.874	23.869
22	13.079	23.442	23.308
23	13.330	23.005	22.648
Ort	14.140	24.284	24.019

*Değerlerin birimi MWh 'tır

* Fiyattan Bağımsız Satış Miktarı: 0 TL/MWh'deki satış teklif miktarlarının toplamıdır.

* Fiyattan Bağımsız Alış Miktarı: 2000 TL/MWh'deki alış teklif miktarlarının toplamıdır.

Fiyattan Bağımsız Tekliflerin Piyasaya Etkisi



	Miktar
Tüm Gün (00-23)	24.284
Gece (22-05)	22.989
Gündüz (06-16)	25.300
Puant (17-21)	24.118

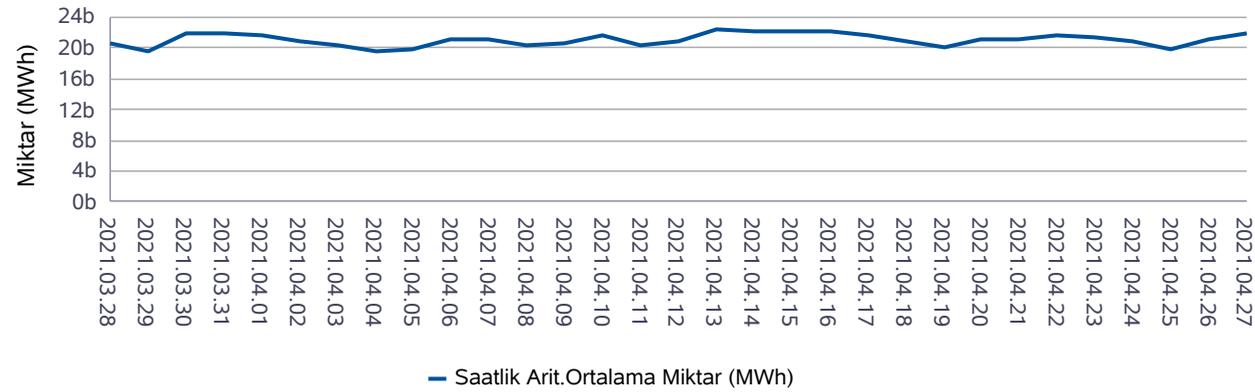
*Değerlerin birimi MWh 'tır

	Miktar	Tarih	Saat
Günlük Minimum Eşleşme Miktarı	21.910	27.04.2021	5
Günlük Maximum Eşleşme Miktarı	26.494	27.04.2021	14

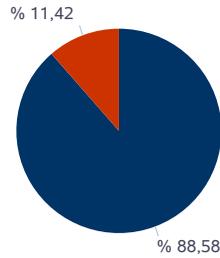
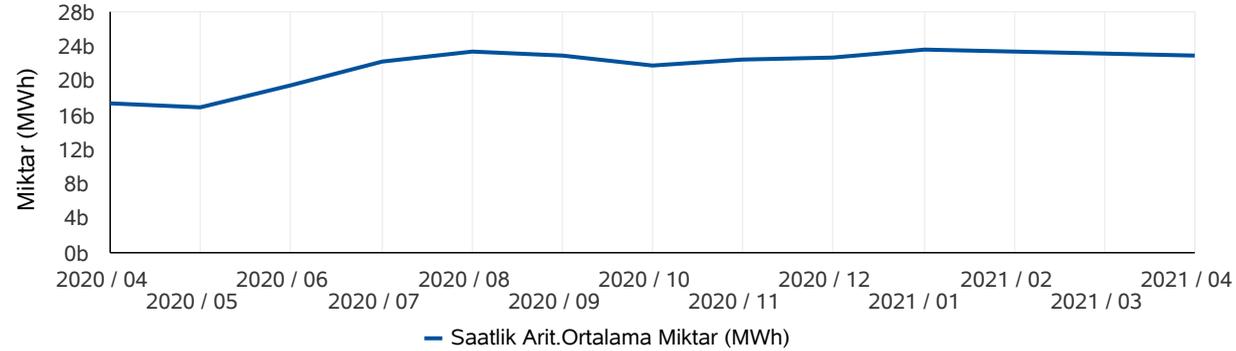
*Değerlerin birimi MWh 'tır

Gün Öncesi Piyasası

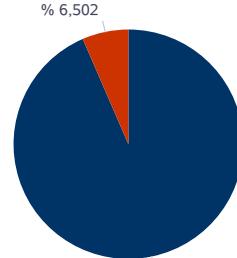
Son 30 Günün Eşleşme Miktarı Değişimi



Son 12 Ayın Eşleşme Miktarı Değişimi



■ Eşleşen Saatlik Miktar ■ Eşleşen Blok Miktar



■ Eşleşen Blok Satış Miktarı ■ Eşleşen Blok Alış Miktarı

* Değerlerin birimi MWh'tır.

* Değerlerin birimi MWh'tır.

Türkiye Elektrik Piyasası Günlük Raporu 27.04.2021

	Eşleşme Miktarı	Gün	Saat
Aylık Minimum	18.742	04.04.2021	7
Aylık Maksimum	27.092	15.04.2021	11

* Değerlerin birimi MWh'tır.

* Tablodaki değerler içinde bulunulan ayın değerlerini kapsamaktadır.

	Eşleşme Miktarı	Gün	Saat
Yıllık Minimum	18.086	01.01.2021	5
Yıllık Maksimum	29.553	20.01.2021	11

* Değerlerin birimi MWh'tır.

* Tablodaki değerler içinde bulunulan yılın değerlerini kapsamaktadır.

	Blok Eşleşme Miktarı	Saatlik Eşleşme Miktarı
Aylık	3.903.790	30.287.479
Yıllık	61.511.326	325.327.778

* Değerlerin birimi MWh'tır.

* Tablodaki değerler içinde bulunulan yılın değerlerini kapsamaktadır.

	Blok Alış Miktarı	Blok Satış Miktarı
Aylık	253.830	3.649.960
Yıllık	4.504.865	57.006.462

* Değerlerin birimi MWh'tır.

* Tablodaki değerler içinde bulunulan ayın değerlerini kapsamaktadır.

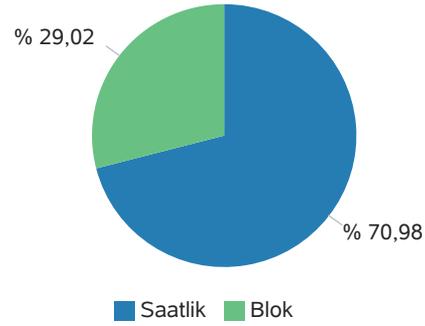
Gün İçi Piyasası

Türkiye Elektrik Piyasası Günlük Raporu 27.04.2021

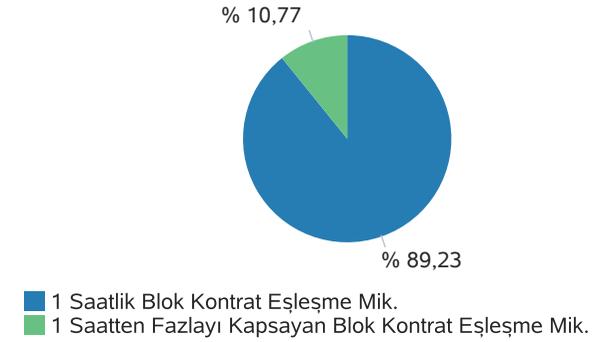
Saat	Saatlik Eşleşme Miktarı	Blok Eşleşme Miktarı	Toplam Eşleşme Miktarı
0	572	525	1.097
1	643	502	1.145
2	530	486	1.016
3	600	508	1.108
4	480	436	917
5	473	401	874
6	478	377	855
7	349	333	682
8	350	275	624
9	425	260	685
10	339	310	649
11	433	267	700
12	516	267	784
13	950	302	1.252
14	1.096	320	1.416
15	1.464	349	1.813
16	1.327	354	1.681
17	1.284	357	1.641
18	1.508	464	1.972
19	2.428	386	2.813
20	2.492	487	2.978
21	2.272	553	2.825
22	1.778	663	2.442
23	1.361	688	2.049
Ort.	1.006	411	1.417

Teklif Edilen Alış Miktarı (MWh)	Teklif Edilen Saatlik Alış Miktarı (MWh)	Teklif Edilen Blok Alış Miktarı (MWh)
59.216	46.775	12.441
Teklif Edilen Satış Miktarı (MWh)	Teklif Edilen Saatlik Satış Miktarı (MWh)	Teklif Edilen Blok Satış Miktarı (MWh)
45.335	35.026	10.309

Saatlik - Blok Kontrat Eşleşme Miktarları



Blok Kontrat Süresine Göre Eşleşme Miktarı



Son 30 Gün Eşleşme Miktarları (MWh)

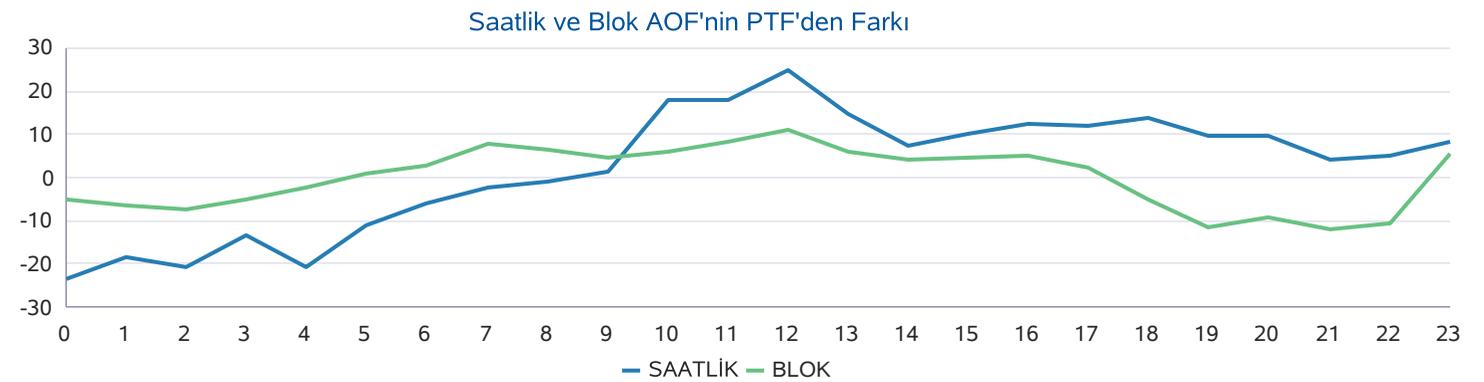
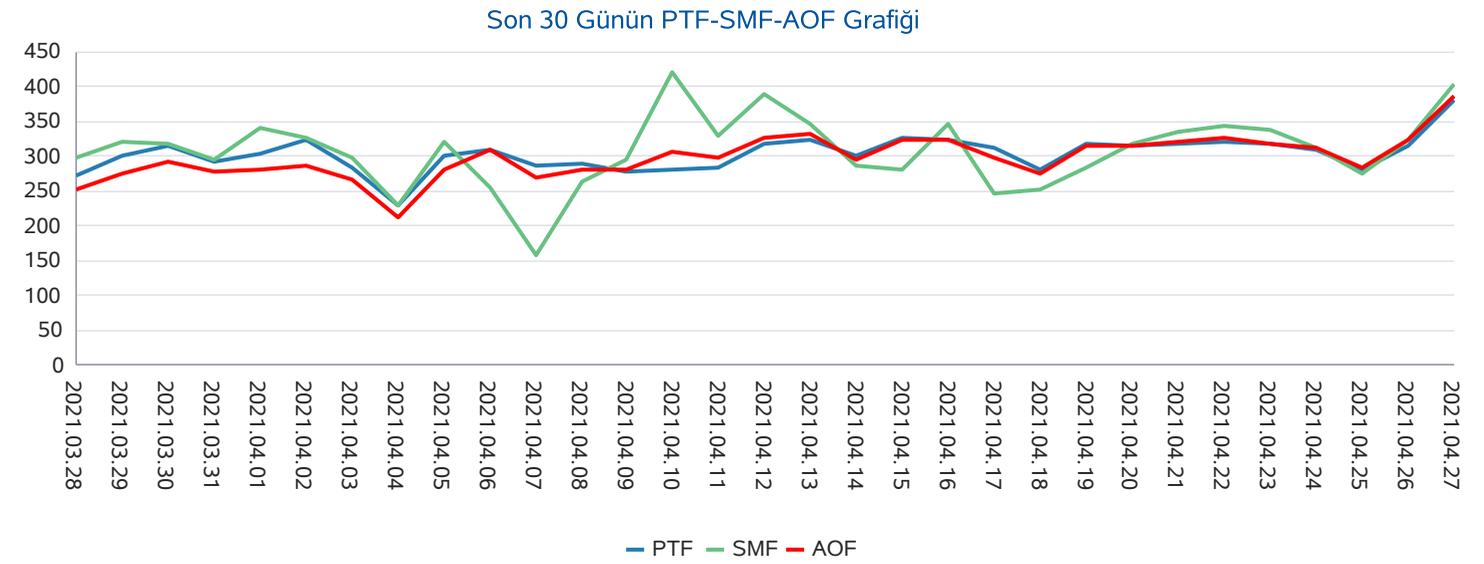


Gün İçi Piyasası

Türkiye Elektrik Piyasası Günlük Raporu 27.04.2021

Saat	PTF	SMF	Pozitif Dengesizlik Fiyatı	Negatif Dengesizlik Fiyatı	Saatlik Kontrat AOF
0	325,94	355,94	316,16	366,62	302,65
1	331,03	361,03	321,10	371,86	312,45
2	331,13	361,13	321,20	371,96	310,45
3	331,20	358,00	321,26	368,74	317,67
4	328,71	358,71	318,85	369,47	307,96
5	325,01	355,01	315,26	365,66	314,03
6	320,28	350,28	310,67	360,79	314,15
7	322,23	362,23	312,56	373,10	319,78
8	331,68	361,68	321,73	372,53	330,78
9	334,99	364,99	324,94	375,94	336,40
10	337,50	367,50	327,38	378,52	355,38
11	338,72	368,00	328,56	379,04	356,84
12	328,49	359,99	318,64	370,79	353,29
13	331,62	361,62	321,67	372,47	346,60
14	339,64	369,64	329,45	380,73	346,83
15	339,30	369,30	329,12	380,38	349,25
16	338,40	368,40	328,25	379,45	350,69
17	449,99	449,99	436,49	463,49	462,03
18	550,00	550,00	533,50	566,50	563,67
19	567,00	567,00	549,99	584,01	576,87
20	567,00	567,00	549,99	584,01	576,73
21	565,98	565,98	549,00	582,96	570,37
22	499,04	499,04	484,07	514,01	503,92
23	338,42	331,42	321,48	348,57	346,88
Ort.	382,22	403,49	370,47	415,90	384,40

Min. Miktarlı Eşleşme	Maks. Miktarlı Eşleşme	Min. Fiyatlı Eşleşme	Maks. Fiyatlı Eşleşme
0,1 MWh - 584,00 TL/MWh	240,1 MWh - 514,01 TL/MWh	0,9 MWh - 11,00 TL/MWh	862,8 MWh - 584,01 TL/MWh

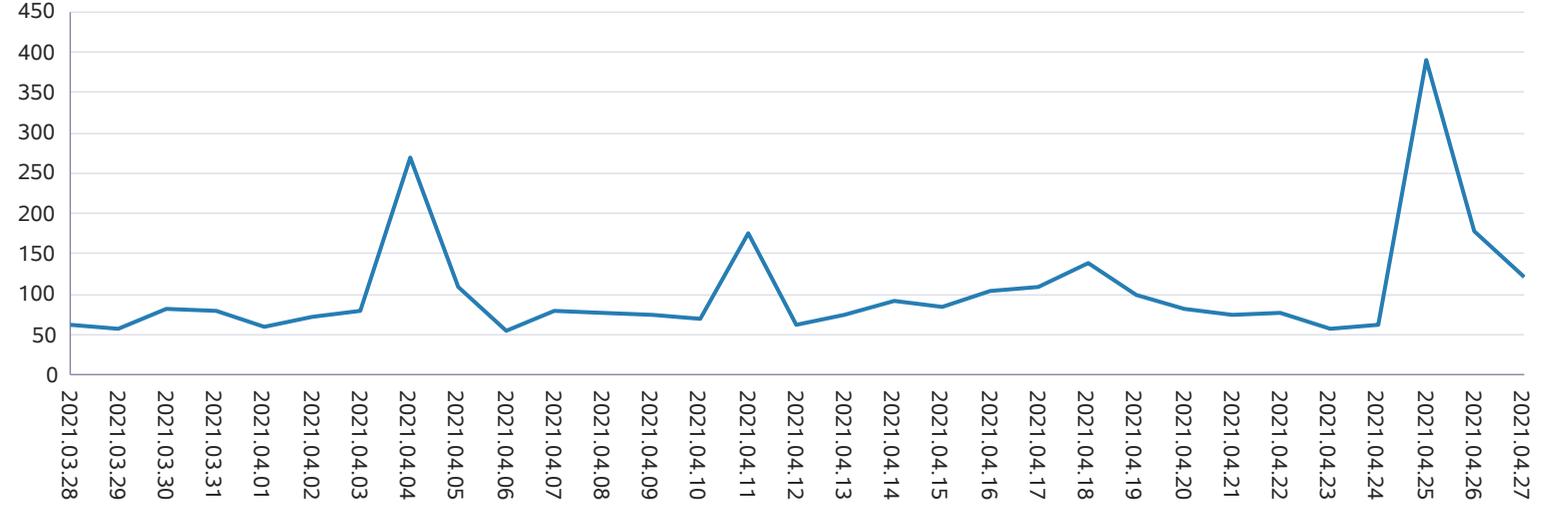


Yan Hizmetler Piyasası

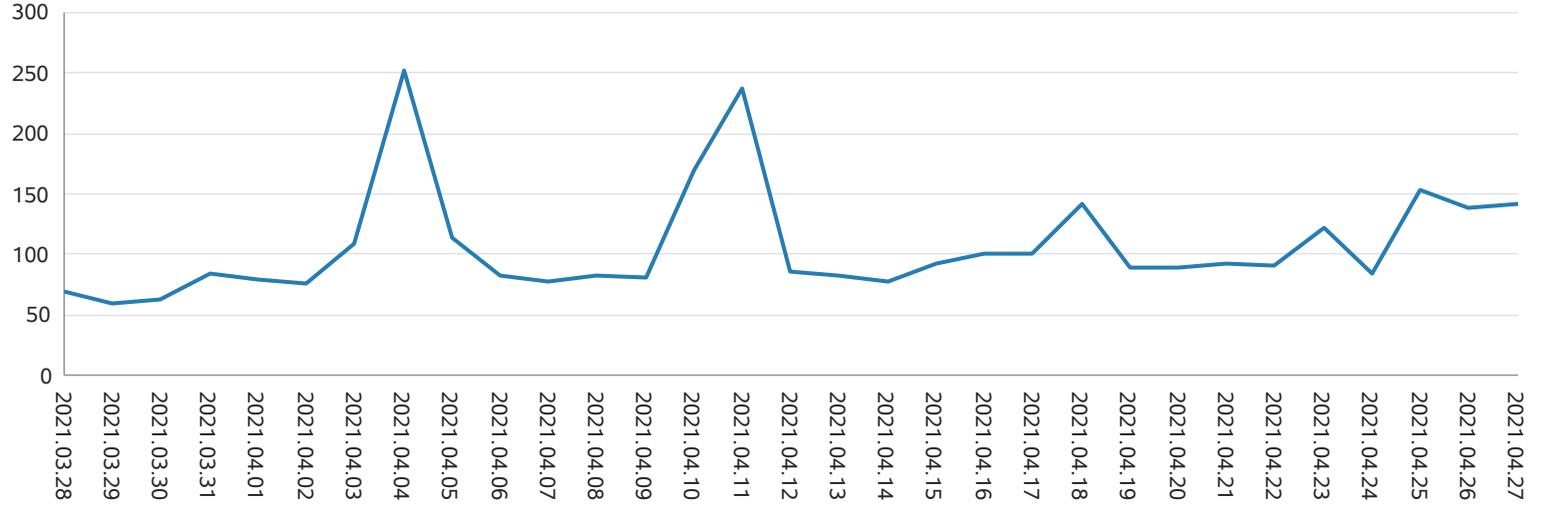
Saat	PFK Fiyatı	PFK Rezerv	SFK Fiyatı	SFK Rezerv
0	99,00	310,56	91,00	873,00
1	99,00	310,56	91,00	873,00
2	99,00	310,56	91,00	873,00
3	99,00	310,56	91,00	873,00
4	80,00	276,56	79,00	703,00
5	80,00	276,56	79,00	703,00
6	80,00	276,56	79,00	703,00
7	139,00	306,56	118,00	907,00
8	139,00	306,56	118,00	907,00
9	139,00	306,56	118,00	907,00
10	139,00	306,56	118,00	907,00
11	129,00	250,56	132,00	1.014,00
12	129,00	250,56	132,00	1.014,00
13	129,00	250,56	132,00	1.014,00
14	129,00	250,56	132,00	1.014,00
15	129,00	250,56	132,00	1.014,00
16	130,00	298,56	200,02	914,00
17	130,00	298,56	200,02	914,00
18	130,00	298,56	200,02	914,00
19	130,00	298,56	200,02	914,00
20	140,00	298,56	206,00	955,00
21	140,00	298,56	206,00	955,00
22	140,00	298,56	206,00	955,00
23	140,00	298,56	206,00	955,00
Ort.	121,54	289,14	139,88	907,29

Türkiye Elektrik Piyasası Günlük Raporu 27.04.2021

Son 30 Gün Ağırlıklı Ortalama PFK Fiyatı

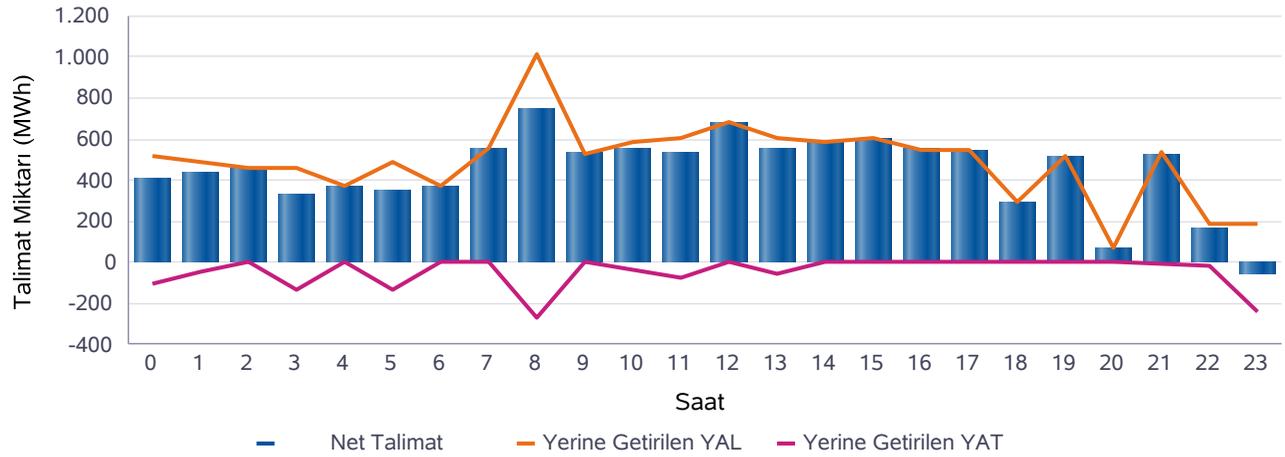
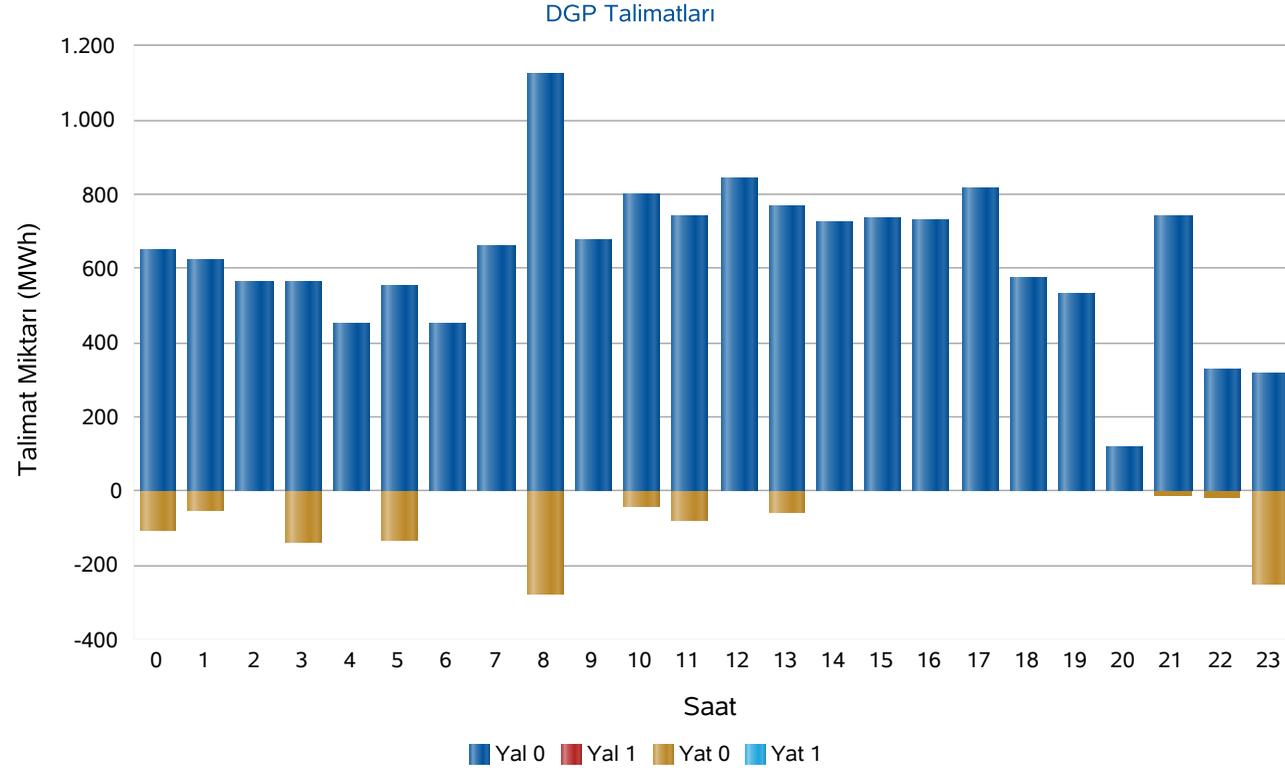


Son 30 Gün Ağırlıklı Ortalama SFK Fiyatı



Dengeleme Güç Piyasası

Türkiye Elektrik Piyasası Günlük Raporu 27.04.2021



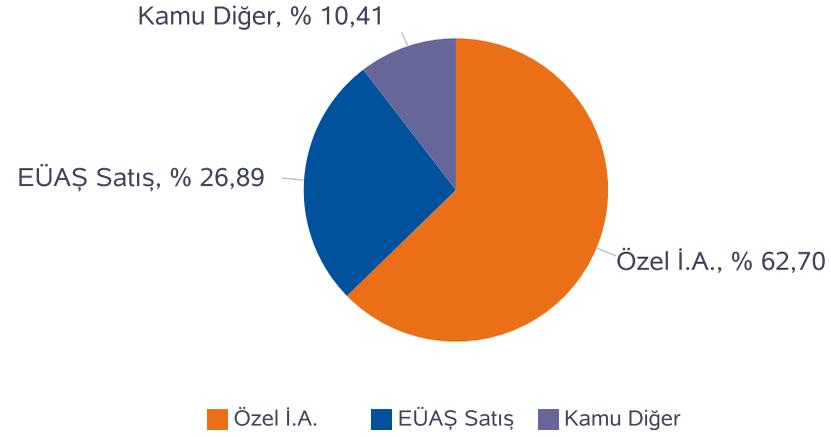
Saat	Net Talimat	YAL 0	YAL1	YAT 0	YAT1	Yerine Getirilen YAL	Yerine Getirilen YAT
0	410	651	0	106	0	516	106
1	434	623	0	51	0	485	51
2	455	565	0	0	0	455	0
3	328	565	0	135	0	463	135
4	371	451	0	0	0	371	0
5	354	555	0	130	0	484	130
6	372	451	0	0	0	372	0
7	554	660	0	0	0	554	0
8	745	1.123	0	274	0	1.013	267
9	531	675	0	0	0	531	0
10	556	800	0	41	0	591	34
11	532	742	0	76	0	608	76
12	680	839	0	0	0	680	0
13	552	769	0	56	0	608	56
14	587	726	0	0	0	587	0
15	605	737	0	0	0	605	0
16	551	728	0	0	0	551	0
17	545	815	0	0	0	545	0
18	291	574	0	0	0	291	0
19	514	530	0	0	0	514	0
20	70	120	0	0	0	70	0
21	521	738	0	12	0	533	12
22	166	329	0	16	0	182	16
23	-55	315	0	251	0	184	239
Top.	10.671	15.081	0	1.150	0	11.795	1.124

* Değerlerin birimi MWh'tır

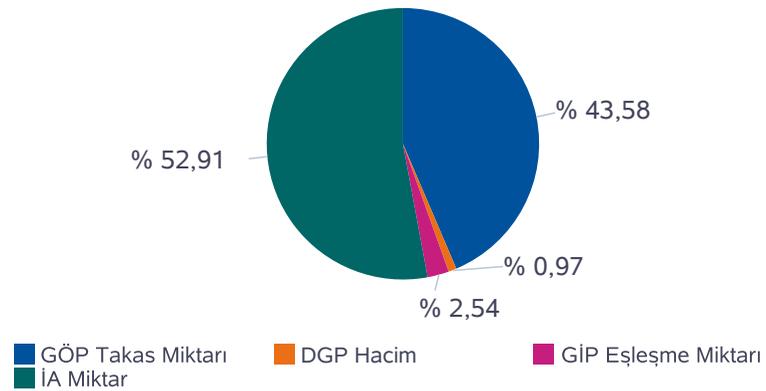
* YAL: Yük alma yönünde verilen talimatları, YAT: Yük atma yönünde verilen talimatları,
0 kodlu talimatlar: Sistemin arz-talep dengesini sağlamak için verilen talimatları,
1 kodlu talimatlar: Sistem kısıtlarının giderilmesi ve acil durumlar için verilen talimatları,
Net Talimat: Yerine getirilen YAL miktarı ile yerine getirilen YAT miktarının farkıdır.

Piyasa Miktarı

İkili Anlaşma Miktar Dağılımı



Piyasa Miktar Dağılımı



Türkiye Elektrik Piyasası Günlük Raporu 27.04.2021

Saat	TOPLAM İA	Özel İ.A.	EÜAŞ Satış	Kamu Diğer	GÖP Takas Miktarı	GİP Eşleşme Miktarı	DGP Miktar	Toplam Piyasa Miktarı
0	31.400	19.444	8.888	3.068,0	21.980	1.096,70	622	55.100
1	27.333	18.940	5.325	3.068,0	23.674	1.145,40	536	52.688
2	26.759	18.754	4.937	3.068,0	23.622	1.015,50	455	51.851
3	26.770	18.736	4.965	3.068,0	23.438	1.107,60	598	51.913
4	26.726	18.693	4.965	3.068,0	22.844	916,90	371	50.858
5	26.337	18.362	4.907	3.068,0	21.910	873,60	615	49.735
6	25.506	17.645	4.793	3.068,0	21.924	855,00	372	48.658
7	25.729	17.848	4.813	3.068,0	23.200	682,30	554	50.167
8	27.154	18.180	5.906	3.068,0	25.711	624,30	1.280	54.770
9	30.162	17.971	9.123	3.068,0	25.231	685,00	531	56.609
10	30.673	18.340	9.265	3.068,0	26.007	649,10	625	57.954
11	30.906	18.534	9.304	3.068,0	26.333	699,90	685	58.623
12	30.837	18.568	9.201	3.068,0	25.732	783,70	680	58.032
13	30.986	18.593	9.325	3.068,0	25.961	1.252,10	664	58.863
14	30.880	18.662	9.150	3.068,0	26.494	1.416,40	587	59.378
15	30.745	18.616	9.061	3.068,0	26.049	1.812,80	605	59.212
16	30.476	18.390	9.018	3.068,0	25.659	1.681,30	551	58.367
17	30.731	18.510	9.153	3.068,0	24.568	1.640,60	545	57.484
18	30.784	18.362	9.354	3.068,0	24.341	1.971,70	291	57.388
19	31.561	18.682	9.811	3.068,0	23.885	2.813,40	514	58.773
20	31.726	18.702	9.956	3.068,0	23.919	2.978,40	70	58.694
21	31.593	18.652	9.873	3.068,0	23.874	2.824,80	546	58.838
22	31.119	18.337	9.714	3.068,0	23.442	2.441,60	198	57.201
23	30.555	18.080	9.407	3.068,0	23.005	2.049,30	424	56.033
Toplam	707.449	443.603	190.214	73.632	582.806	34.017	12.919	1.337.191

* Değerlerin birimi MWh 'tır

* DGP talimat miktarı yerine getirilmiş YAL ve YAT'ların toplamıdır.

* Toplam İA: Alış veya satış yönünde yapılan ikili anlaşma miktarlarının toplamını,

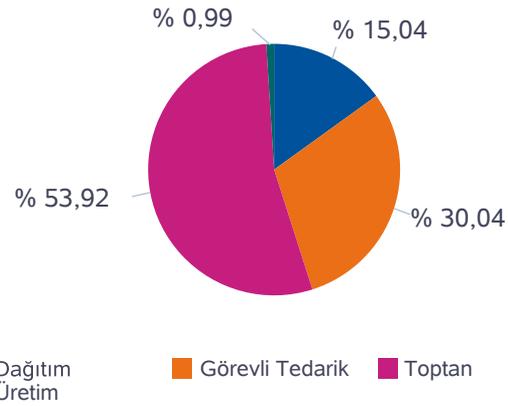
* İA Özel: Özel şirketler arasında (her iki tarafı özel) yapılan ikili anlaşma miktarlarının toplamını,

* Kamu Diğer: EÜAŞ İA alış miktarını ifade eder.

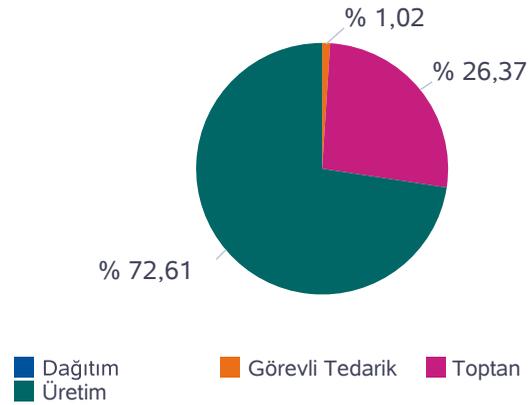
Netleştirilmiş İkili Anlaşmalar

Türkiye Elektrik Piyasası Günlük Raporu 27.04.2021

İ.A. Net Alış



İ.A. Net Satış

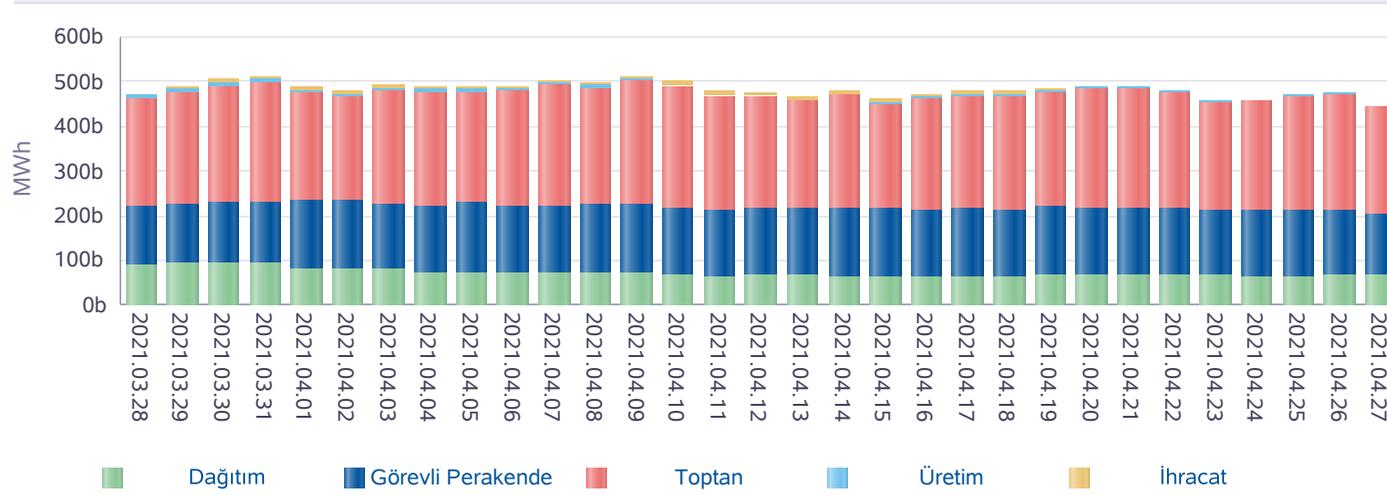


SAAT	NET ALIŞ						NET SATIŞ					
	Dağıtım	Görevli Tedarik	Toptan	Üretim	İhracat	Teiaş	Dağıtım	Görevli Tedarik	Toptan	Üretim	İthalat	Toplam
0	3.938	6.033	9.630	187	150	567	0	10	5.078	15.417	0	20.505
1	3.519	2.816	9.661	188	150	551	0	10	5.155	11.721	0	16.886
2	3.365	2.586	9.545	188	150	536	0	9	5.165	11.195	0	16.370
3	3.252	2.833	9.379	188	150	521	0	10	5.177	11.137	0	16.323
4	2.920	3.172	9.354	190	150	505	0	10	5.171	11.108	0	16.290
5	2.373	3.370	9.625	189	150	470	0	12	5.110	11.056	0	16.177
6	1.492	3.490	10.221	185	150	456	0	41	5.070	10.883	0	15.994
7	1.475	3.603	10.214	186	150	489	0	150	5.058	10.909	0	16.117
8	1.493	4.661	10.314	186	150	631	0	308	5.088	12.038	0	17.435
9	1.703	7.220	10.814	177	150	733	0	440	5.071	15.285	0	20.797
10	1.789	7.405	10.792	177	150	779	0	518	5.068	15.506	0	21.093
11	2.084	7.339	10.630	175	150	781	0	564	5.090	15.505	0	21.159
12	2.082	7.294	10.651	174	150	741	0	574	5.109	15.408	0	21.092
13	2.069	7.378	10.722	181	150	771	0	564	5.131	15.576	0	21.271
14	2.220	7.114	10.663	182	150	770	0	519	5.136	15.444	0	21.099
15	2.189	7.040	10.640	180	150	765	0	446	5.122	15.397	0	20.965
16	2.351	6.786	10.567	185	150	739	0	327	5.134	15.316	0	20.778
17	3.138	6.472	10.126	183	150	689	0	173	5.157	15.427	0	20.758
18	3.385	6.571	9.788	191	150	674	0	53	5.194	15.512	0	20.759
19	3.706	7.006	9.510	188	150	681	0	13	5.258	15.971	0	21.241
20	3.805	7.018	9.535	188	150	695	0	9	5.209	16.173	0	21.391
21	3.689	7.005	9.577	188	150	699	0	10	5.223	16.075	0	21.308
22	4.873	5.374	9.904	189	150	638	0	10	5.185	15.934	0	21.129
23	4.573	5.177	10.028	187	150	615	0	10	5.142	15.579	0	20.731
Toplam	67.483	134.766	241.889	4.432	3.600	15.496	0	4.791	123.301	339.575	0	467.666

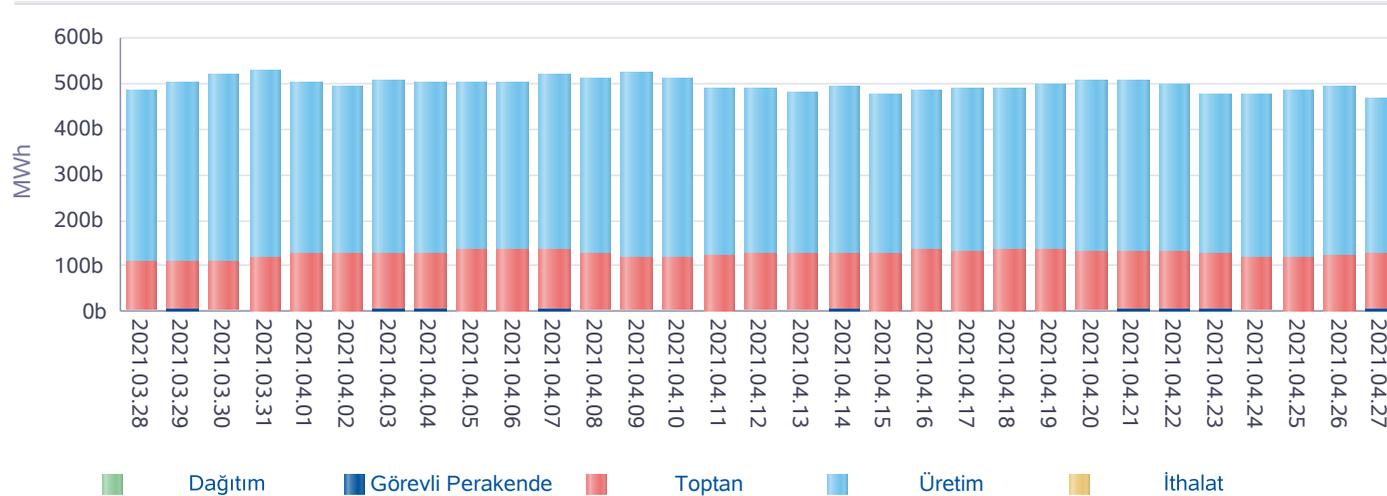
*Değerlerin birimi MWh 'tır

İkili Anlaşmalar Aylık Toplam Gösterimi

İ.A. Net Alış



İ.A. Net Satış



*İA net değerleri organizasyon bazında İA alış ve satış değerlerinin farkını ifade eder.

Türkiye Elektrik Piyasası Günlük Raporu 27.04.2021

Gün	Özel İ.A.	EÜAŞ Satış	Kamu Diğer
2021-03-29	523.865	195.057	72.734
2021-03-30	551.150	194.773	72.734
2021-03-31	556.145	196.598	72.713
2021-04-01	489.478	199.599	73.459
2021-04-02	471.660	198.460	73.460
2021-04-03	486.540	196.893	73.461
2021-04-04	499.039	189.739	73.460
2021-04-05	485.141	191.906	73.457
2021-04-06	483.063	190.930	73.453
2021-04-07	501.456	190.246	73.320
2021-04-08	506.002	190.059	73.322
2021-04-09	530.739	189.418	73.324
2021-04-10	517.960	185.080	73.324
2021-04-11	488.223	180.886	73.321
2021-04-12	474.713	188.437	73.450
2021-04-13	468.777	186.108	73.450
2021-04-14	489.804	185.820	73.576
2021-04-15	465.834	184.399	73.481
2021-04-16	488.950	182.148	73.481
2021-04-17	489.115	183.371	73.481
2021-04-18	493.824	180.540	73.481
2021-04-19	504.511	185.105	73.481
2021-04-20	500.081	189.859	73.479
2021-04-21	501.300	192.440	73.478
2021-04-22	482.396	192.448	73.478
2021-04-23	471.902	188.307	73.478
2021-04-24	475.933	190.364	73.478
2021-04-25	484.176	188.085	73.478
2021-04-26	481.401	193.126	73.632
2021-04-27	443.603	190.214	73.632
Toplam	14.806.780	5.690.415	2.201.558

*İA Özel: Özel şirketler arasında (her iki tarafı özel) yapılan ikili anlaşma miktarlarının toplamını,

*Kamu Diğer: EÜAŞ İA alış miktarını ifade eder.

Piyasa Ticaret Hacmi

Türkiye Elektrik Piyasası Günlük Raporu 27.04.2021

	Saat	Tutar
Günlük Minimum Toplam Ciro Tutarı	6	7.424.910
Günlük Maksimum Toplam Ciro Tutarı	19	15.449.245

* Değerlerin birimi TL'dir

	Tarih	Saat	Tutar
Aylık Minimum Toplam Ciro Tutarı	04.04.2021	9	582.301
Aylık Maksimum Toplam Ciro Tutarı	27.04.2021	19	15.449.245

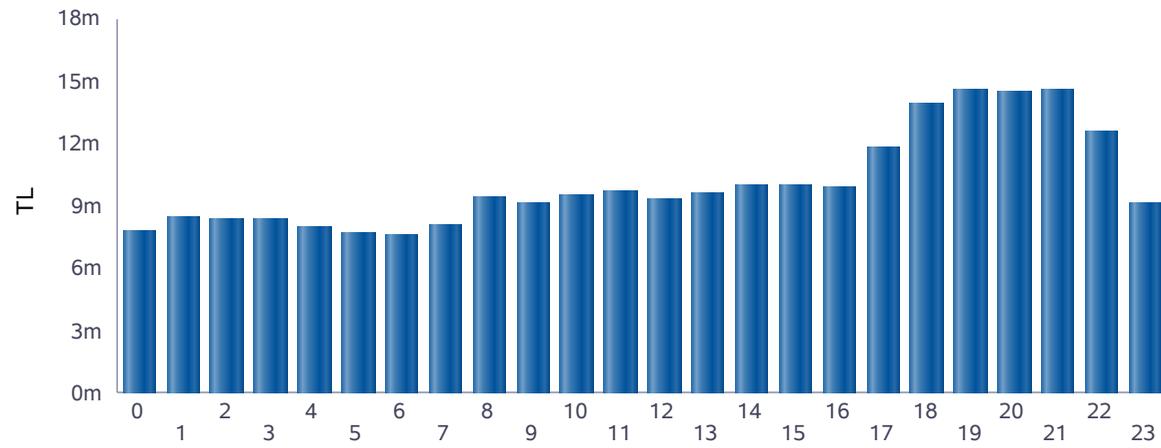
* Değerlerin birimi TL'dir

* Tablodaki değerler içinde bulunulan ayın değerlerini kapsamaktadır.

	Tarih	Saat	Tutar
Yıllık Minimum Toplam Ciro Tutarı	04.04.2021	9	582.301
Yıllık Maksimum Toplam Ciro Tutarı	27.04.2021	19	15.449.245

* Değerlerin birimi TL'dir

* Tablodaki değerler içinde bulunulan yılın değerlerini kapsamaktadır.



■ Günlük Toplam Ciro (TL)

Saat	GÖP Ciro Tutarı	GİP Ciro Tutarı	YAL Tutarı	YAT Tutarı	Toplam Ciro
0	7.251.849	341.399	187.225	370	7.780.842
1	7.892.575	364.001	177.800	303	8.434.680
2	7.877.031	321.739	164.623	0	8.363.392
3	7.816.004	356.218	166.683	809	8.339.713
4	7.576.840	290.498	133.185	0	8.000.523
5	7.212.514	279.098	185.102	326	7.677.039
6	7.144.163	272.034	130.693	0	7.546.889
7	7.630.079	221.578	227.325	0	8.078.981
8	8.791.849	208.482	398.220	7.844	9.406.395
9	8.738.972	231.306	194.005	0	9.164.282
10	9.050.104	226.969	220.013	6.867	9.503.953
11	9.183.604	247.131	224.126	227	9.655.089
12	8.776.924	273.254	250.792	0	9.300.971
13	8.914.511	431.330	227.334	5.466	9.578.641
14	9.255.754	490.247	217.583	0	9.963.584
15	9.115.492	631.298	223.771	0	9.970.561
16	9.074.504	587.145	203.442	0	9.865.091
17	10.836.817	754.590	250.546	0	11.841.953
18	12.668.229	1.102.686	160.270	0	13.931.184
19	12.709.563	1.614.793	291.587	0	14.615.942
20	12.729.226	1.708.481	39.728	0	14.477.435
21	12.658.588	1.602.178	301.896	1.196	14.563.858
22	11.264.547	1.220.044	90.825	7.498	12.582.914
23	8.346.628	708.777	62.419	51.487	9.169.312
Toplam	222.516.366	14.485.275	4.729.193	82.392	241.813.226

* Değerlerin birimi TL'dir.

* GÖP Ciro Tutarı: Fark Fonu dahil ilgili saatteki GÖP satış tutarını ifade etmektedir.

* GİP Ciro Tutarı: İlgili saatte satış yönündeki her bir kontrat miktarı ile ilgili kontratın eşleşme fiyatının çarpımından oluşmaktadır.

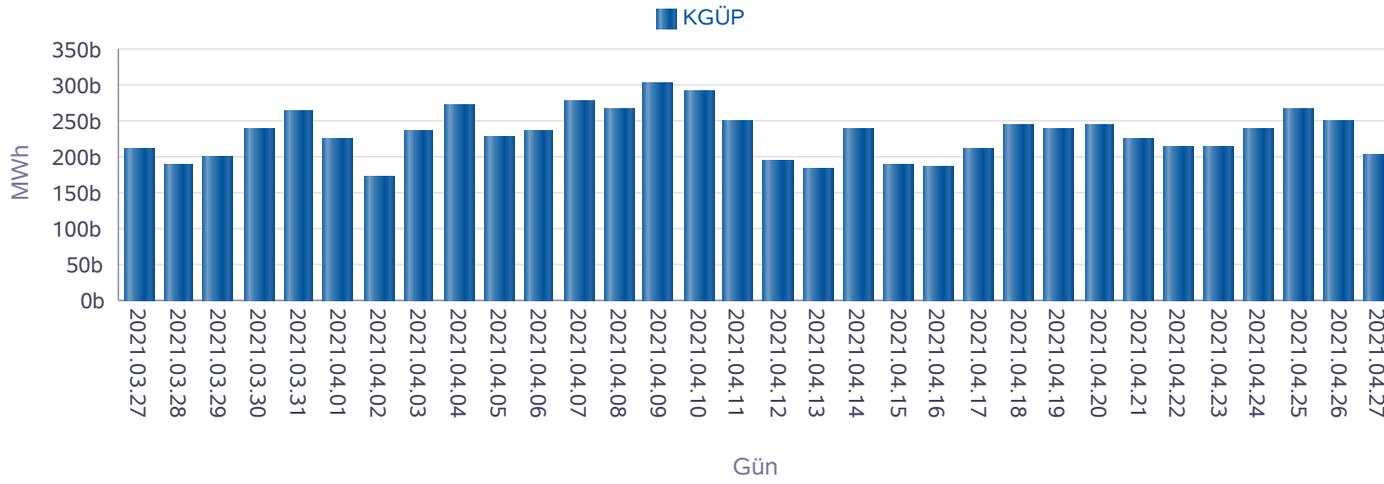
* YAL Tutarı: Yerine getirilen YAL miktarı ile ilgili YAL talimatının geçerli fiyatının çarpımından oluşmaktadır.

* YAT Tutarı: Yerine getirilen YAT miktarı ile ilgili YAT talimatının geçerli fiyatının çarpımından oluşmaktadır.

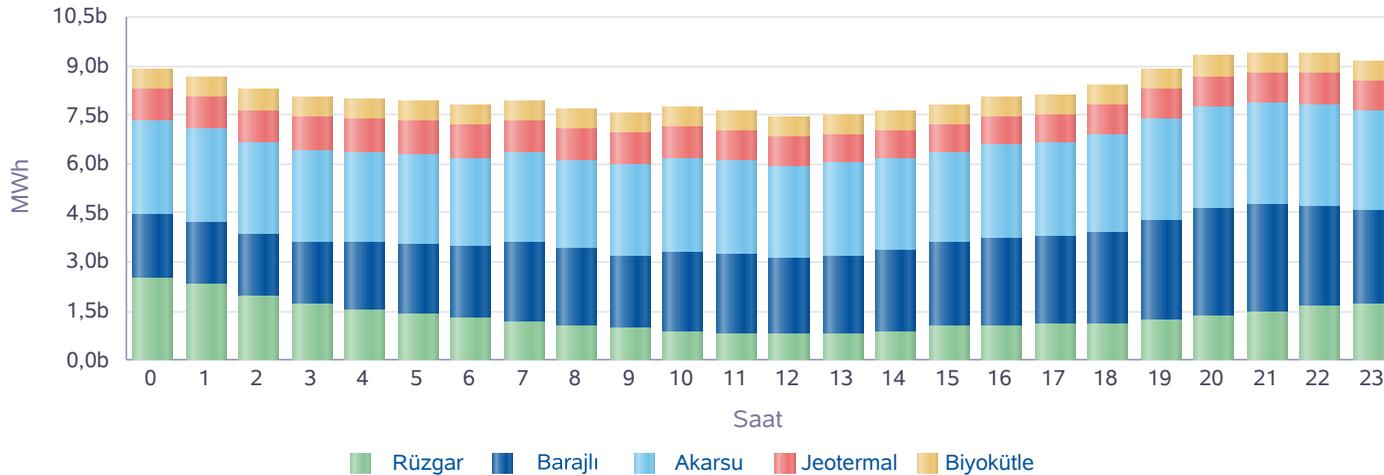
Yekdem Santrallerinin KGÜP Miktarları

Türkiye Elektrik Piyasası Günlük Raporu 27.04.2021

Son 30 Gün YEK KGÜP



Kaynak Bazında YEK KGÜP



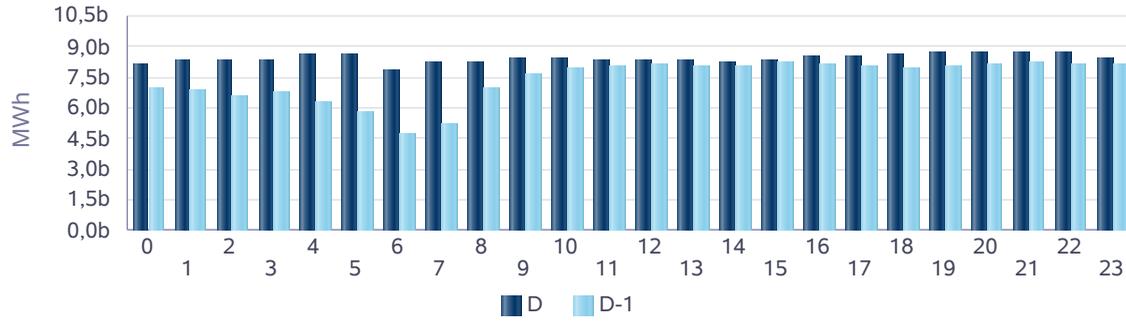
Saat	Rüzgar	Jeotermal	Biyokütle	Akarsu	Barajlı	Toplam
0	2.531	1.009	617	2.855	1.902	8.913
1	2.333	1.015	610	2.823	1.902	8.682
2	1.952	1.018	616	2.792	1.892	8.271
3	1.723	1.020	617	2.782	1.892	8.035
4	1.542	1.021	620	2.770	2.044	7.996
5	1.394	1.022	617	2.740	2.136	7.909
6	1.260	1.021	620	2.705	2.204	7.809
7	1.155	1.015	620	2.732	2.424	7.945
8	1.059	999	623	2.698	2.336	7.715
9	971	957	617	2.785	2.223	7.553
10	894	936	618	2.913	2.376	7.737
11	794	924	615	2.858	2.427	7.618
12	781	908	615	2.809	2.311	7.424
13	809	889	613	2.823	2.378	7.512
14	890	877	620	2.764	2.485	7.636
15	1.030	873	609	2.781	2.541	7.835
16	1.067	871	607	2.848	2.661	8.055
17	1.113	880	608	2.865	2.658	8.125
18	1.113	897	620	2.996	2.794	8.420
19	1.251	914	619	3.101	3.029	8.914
20	1.365	934	616	3.113	3.280	9.307
21	1.481	946	618	3.097	3.270	9.412
22	1.643	956	615	3.101	3.069	9.384
23	1.687	968	615	3.021	2.887	9.179
Toplam	31.839	22.867	14.786	68.772	59.124	197.388

* Değerlerin birimi MWh'dir.

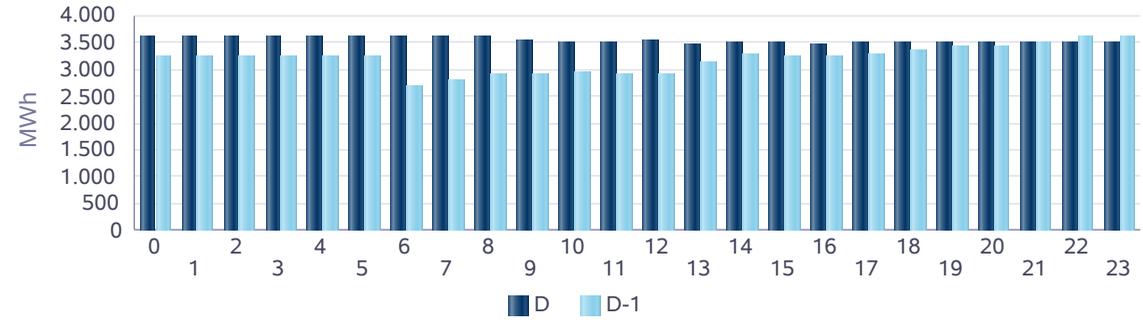
Kaynak Bazında KGÜP Miktarları

Türkiye Elektrik Piyasası Günlük Raporu 27.04.2021

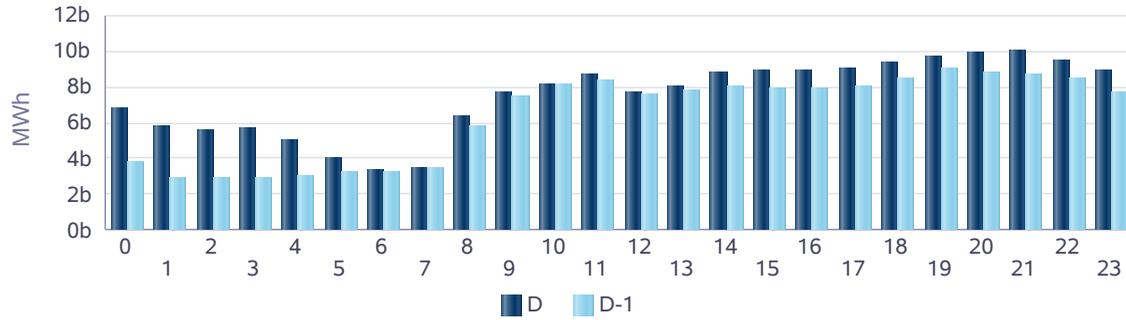
Doğal Gaz KGÜP



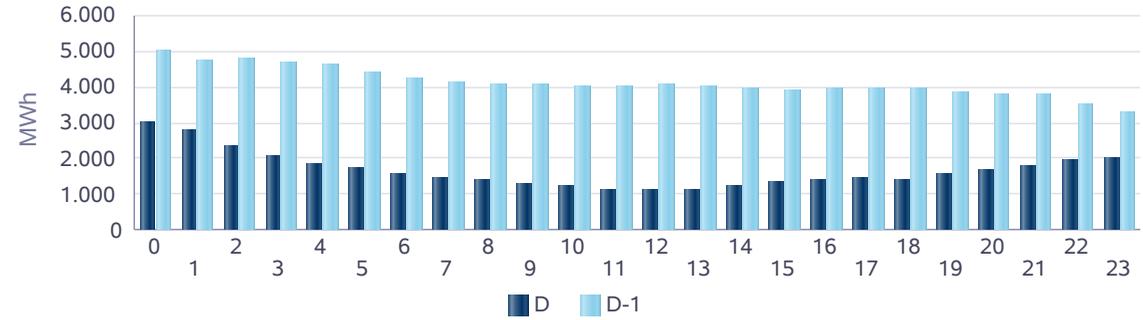
İthal Kömür KGÜP



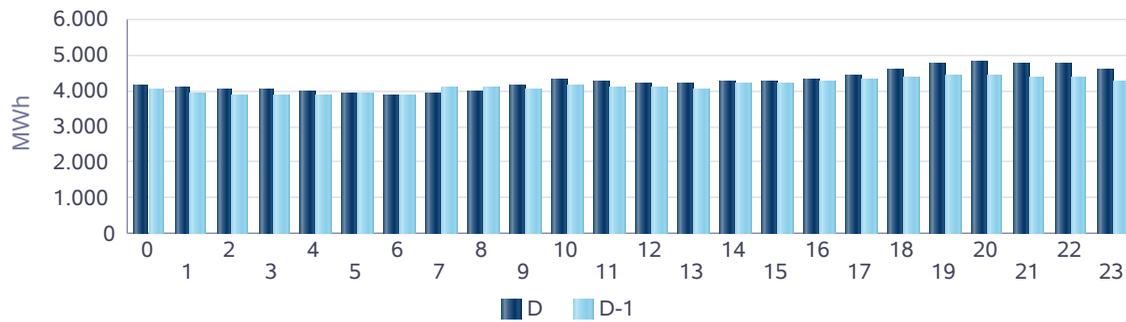
Baraj KGÜP



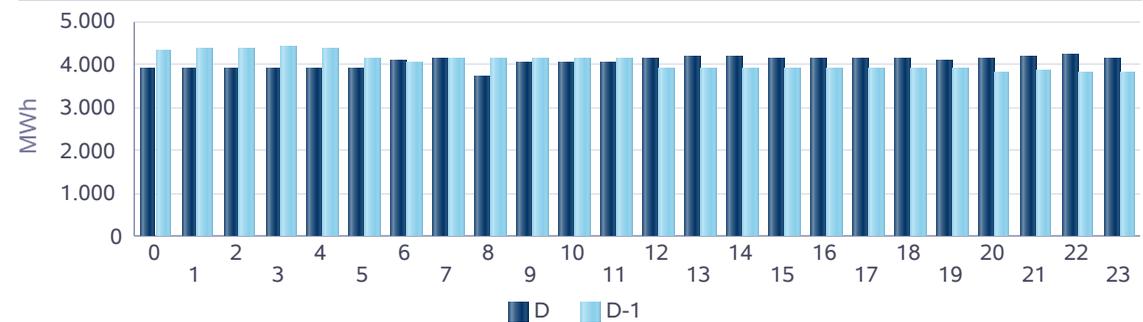
Rüzgar KGÜP



Akarsu KGÜP



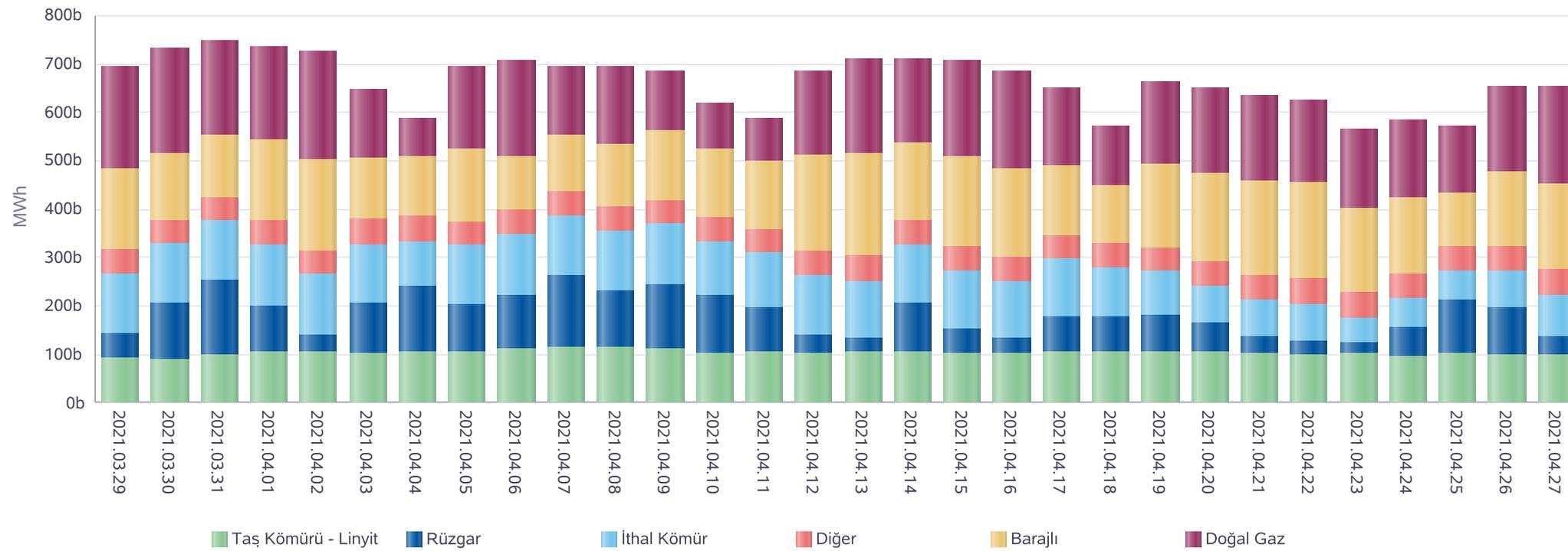
Taş Kömürü - Linyit KGÜP



Kaynak Bazında Kümülatif KGÜP Miktarları

Türkiye Elektrik Piyasası Günlük Raporu 27.04.2021

Son 30 Gün Kaynak Tipine Göre KGÜP

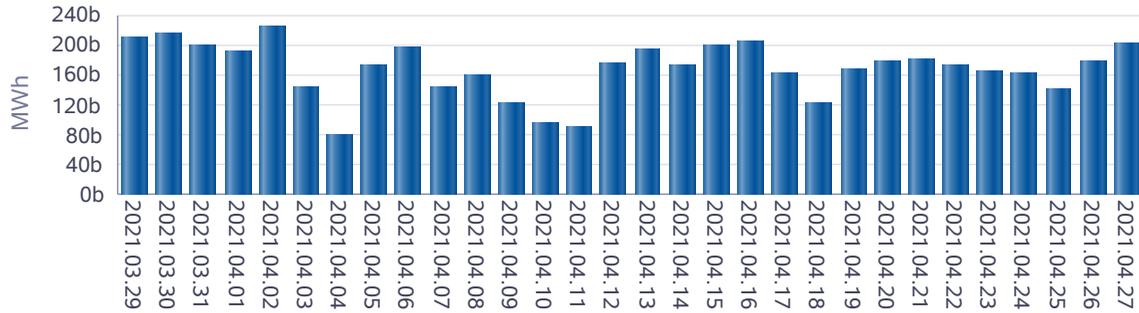


* Diğer sütünü içindeki kaynak tipleri şu şekildedir: Asfaltit, Biogaz, Biokütle, Biokütleden Elde Edilen Gaz(LFG-Çöp Gazı), Fuel Oil, Güneş, Jeotermal, LPG, Motorin, Nafta, Prolitik Oil & Prolitik Gaz, Proses Atık Isısı.

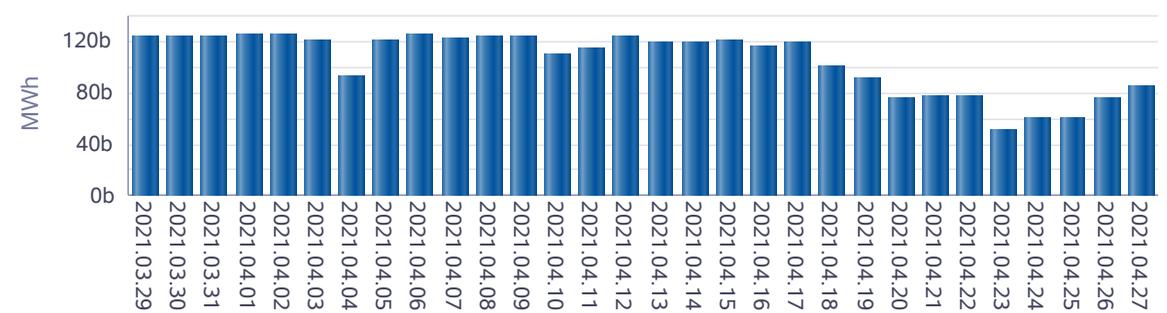
Kaynak Bazında Kümülatif KGÜP Miktarları - Son 30 Günlük

Türkiye Elektrik Piyasası Günlük Raporu 27.04.2021

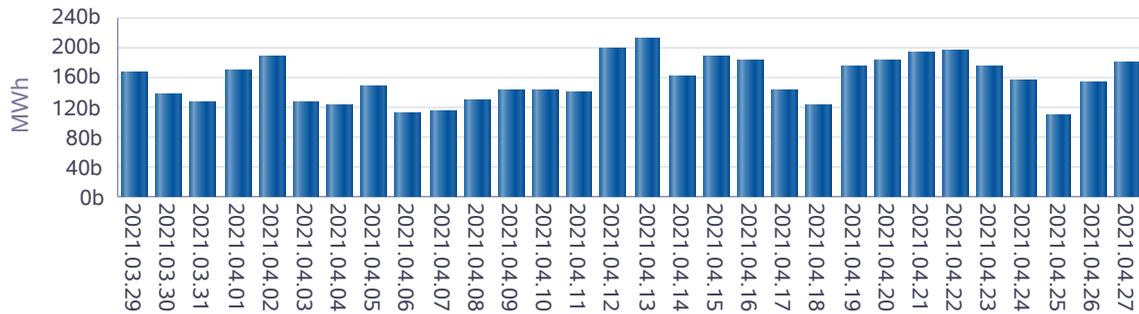
Doğal Gaz KGÜP



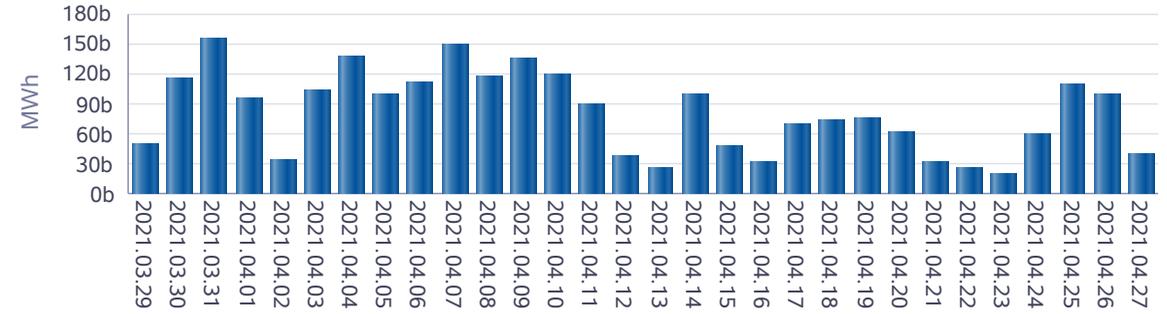
İthal Kömür KGÜP



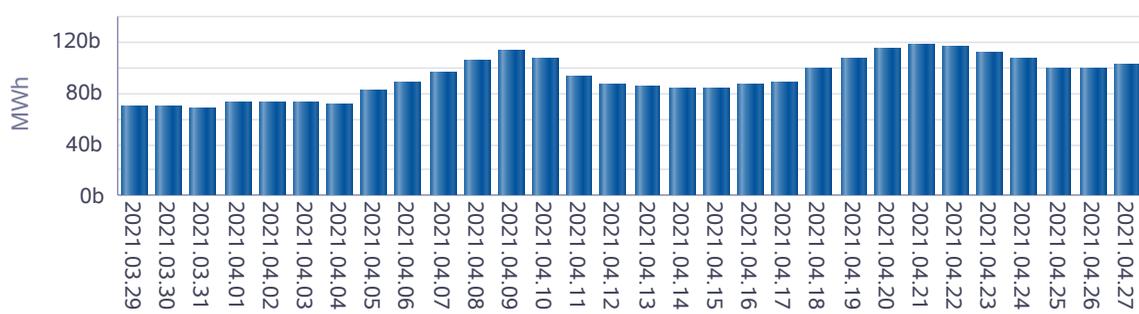
Baraj KGÜP



Rüzgar KGÜP



Akarsu KGÜP



Taş Kömürü - Linyit KGÜP

